


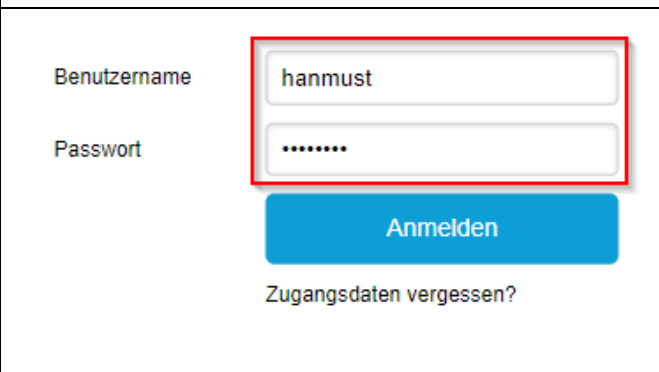
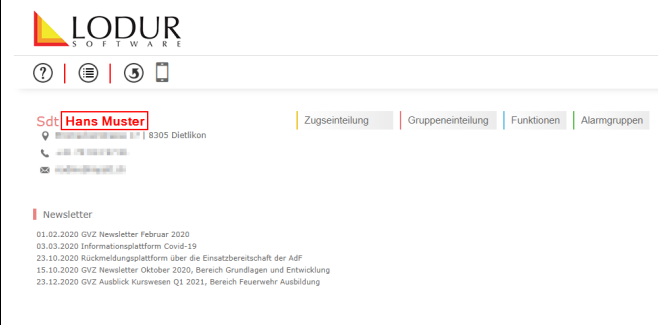


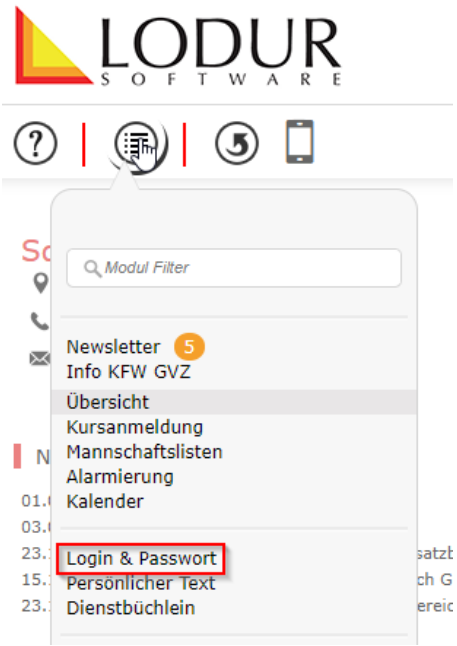




In dieser Kurzanleitung wird die Handhabung von LODUR beschrieben.

	<p>Über diesen Link kannst du das LODUR aufrufen.</p> <p>LODUR Dietlikon (lodur-zh.ch)</p> <p><i>Hinweis: Nicht alle Rubriken werden als Mobile Version zur Verfügung gestellt.</i></p>
	<p>In der Rubrik «Details» sind wichtige Links hinterlegt.</p>
	<p>Hier kannst du dich im LODUR anmelden.</p>
	<p>Benutzername und Passwort eingeben und anschliessend auf «Anmelden» drücken.</p> <p>Solltest du die Zugangsdaten vergessen haben, kannst du unten auf «Zugangsdaten vergessen?» drücken.</p>
	<p>Nun bist du mit deinem persönlichen Account angemeldet und kannst nun folgende Aktionen ausführen bzw. nachschauen.</p>

	<p>Um deine Daten zu bearbeiten, drücke bitte auf deinen Namen. Bitte erfasse alle Daten unter der Rubrik «Daten» und «Info» <i>Wichtig, es muss mindestens ein Notfallkontakt ausgefüllt werden.</i></p> <p>Zum Schluss noch auf «Speichern» drücken</p>
	<p>Wenn du mit dem Mauszeiger über das Feld «Alarmgruppen» fährst, erhältst du deine aktuellen Alarmgruppen.</p>
	<p>In der Rubrik «Login & Passwort» kannst du dein Passwort anpassen.</p>






Modul Filter

Newsletter 5
Info KFW GVZ
Übersicht
Kursanmeldung
Mannschaftslisten
Alarmierung
Kalender

Login & Passwort
Persönlicher Text
Dienstbüchlein

In der Rubrik «Dienstbüchlein» kannst du alle Daten von dir anschauen. Zusätzlich gibt es für dich noch zwei weitere interessante Menu Punkt in dieser Rubrik.

Info Einstellungen Termine Kurse Laufbahn **Dienstleistung** Material 


Detail Zusammenfassung Soldabrechnung

2019 | 2020 | **2021** | 2022 | 2023 | Alle







Einsatz Total: 34 | anwesend: 33 | 97%

Datum	Beschrieb	Zeit	Betrag	Ausbezahlt
09.01.2021	Fehlalarm Nr. 1	1:00	56.00CHF	
14.01.2021	Fehlalarm Nr. 2	1:00	56.00CHF	
14.01.2021	Elementarereignis (Schneebedeckter Baum)	1:30	84.00CHF	

Menu Punkt «Detail» hier werden deine Einsätze dargestellt. Achtung, diese Einsätze werden erst nach 2-3 Monaten ersichtlich sein.





Info Einstellungen Termine Kurse Laufbahn **Dienstleistung** Material 

Detail Zusammenfassung **Soldabrechnung**

Rapport	Datum
 Soldabrechnung 01.07.2021 - 06.12.2021	09.12.2021
 Lohnausweis 2021	06.12.2021
 Soldabrechnung 01.07.2021 - 06.12.2021	06.12.2021
 Soldabrechnung 01.07.2021 - 06.12.2021	06.12.2021
 Soldabrechnung 01.01.2021 - 06.12.2021	06.12.2021
 Soldabrechnung Steuern 01.01.2021 - 30.06.2021	13.07.2021

Menu Punkt «Soldabrechnung» hier werden deine Abrechnungen zum Herunterladen zur Verfügung gestellt.

Jahresprogramm

  CSV   2020 | 2021 | **2022** | Alle - **Persönlich**

<https://lodur-zh.ch/dietlik>

	Titel	Thema Dienst
X	Di 04.01.2022 19:00-21:30	Stabs-Rapport (Kdo)
X	Mo 10.01.2022 19:00-21:30	Of-Übung

Um die persönlichen Übungstermine in den eigenen Kalender hinzuzufügen, können verschiedene Exporte in der Übersicht unten bei dem Jahresprogramm exportiert werden. Mit der hier dargestellten «Feed» Funktion könnt ihr dies in allen elektronischen Kalender (Outlook, Android oder iPhone) hinzufügen, der Vorteil von dieser Funktion ist, dass es automatisch jeweils aktualisiert wird, sobald es im Lodur eine Änderung gibt.

	<p>Um sich von einer Übung abzumelden kannst du dies direkt im Jahresprogramm ausführen, und zwar in dem du auf das X drückst bei der entsprechenden Übung. <i>Achtung, dies muss entweder im Vorfeld oder spätestens zwei Tage nach der Übung ausgeführt werden.</i></p>
	<p>Übungsabmeldungen können auch über das Mobile ausgeführt werden.</p>
	<p>Um die Abwesenheiten z.B. Ferien zu erfassen, drücke auf Übungsabmeldung.</p> <p>Nun erscheint eine Eingabemaske, um die Abwesenheiten zu erfassen.</p>